45 tăng vốn Ngữ Vựng



tăng vốn Ngữ Vựng

Tên _____

Các sinh hoạt này sẽ giúp bé truyền đạt qua hình ảnh, âm thanh, và các ngữ vựng mới.

		Ngày hoàn tất
1	Diễn Tả với Năm Chữ!	
2	Kể Chuyện Cho Nhau Nghe	
3	Tôi Dò Thám...	
4	Sách Lưu Bút Đặc Biệt	
5	Bạn Thân Mến	

		Ngày hoàn tất
6	Làm Một Danh Sách	
7	Pánh Pơ Pậu Pộng Pà Pứt	
8	Viết Tên Vào	
9	Đọc Sách Cho Bé	
10	Đừng Nói Là Sai Rồi Mà Hãy Chỉ Bé Cách Nói Đúng	
★	Chúc Mừng!	

Diễn Tả Với Năm Chữ!

Nói bé tìm một vật trong phòng hay trong sân, nhưng đừng nói tên vật này ra. Sau đó, nói bé nghĩ ra 5 chữ để tả vật này để xem bạn có đoán ra đó là cái gì không. Thí dụ, nếu bé đang nhìn quả banh màu đỏ, bé có thể nói, **đỏ, tròn, tưng, mềm, đồ chơi.** Hoặc nếu bé đang nghĩ đến một cái cây, bé có thể nói, **nâu, xanh, vỏ, lá, cao.** Bé có thể chơi trò này với một bé khác.

Thực hành: Khi bạn đoán đúng vật ấy, bảo bé vẽ nó ra và bạn hay bé có thể viết những chữ dùng để tả vật này và treo trong phòng của bé.

Con bạn đang học cách dùng từ để tả đồ vật.

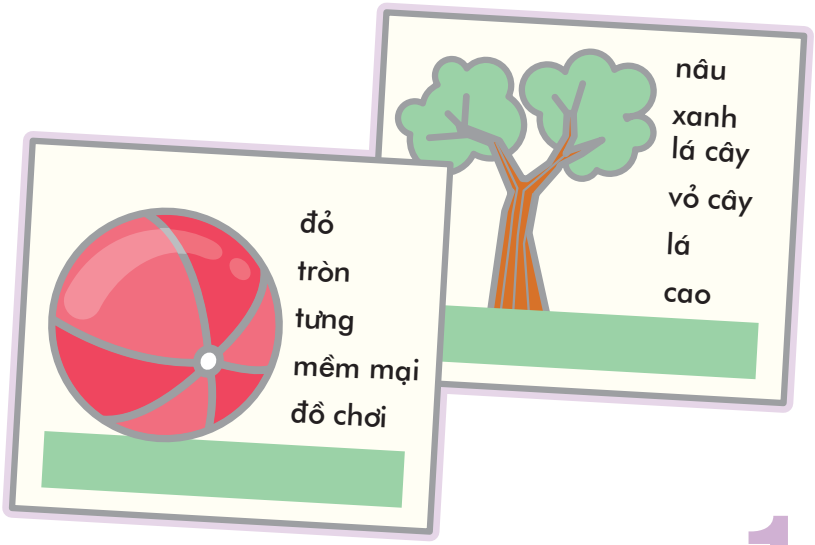

Kể Chuyện Cho Nhau Nghe

Bạn có thể đặt ra một câu chuyện với con bạn rồi để bé điền vào chỗ trống. Thí dụ, bắt đầu bằng câu, **Hồi xưa, có một gia đình sống trong một cái** _____ và để bé nói chữ điền vào chỗ trống. Rồi tiếp tục với câu chuyện. **Trong gia đình có: mẹ, và ai nữa?** _____. **Gia đình này muốn đi du lịch đến** _____. Cứ tiếp tục như thế để bé kể chuyện giống như trong đời thật hoặc là câu chuyện giả tưởng ngộ nghĩnh. Bạn có thể nói những bé khác thay phiên nhau thêm thắt vào câu chuyện.

Thực hành: Để bé đặt ra một câu chuyện, bạn viết lại lời của bé rồi đọc lại cho bé nghe. Để bé vẽ hình minh họa cho câu chuyện nếu bé muốn. Để người khác đọc chuyện của bé nữa.

Kể chuyện giúp bé học từ mới, ngôn ngữ và lắng nghe.

Tôi Dò Thám...

Bạn đã có bao giờ chơi trò này khi còn nhỏ không? Nhìn quanh bạn và chọn một vật để **dò thám.** Nói, **mẹ dò thám, bằng con mắt nhỏ bé, thấy vật này bắt đầu bằng chữ "M" (hoặc bất cứ chữ nào khác).** Tạo một âm thanh với chữ này. **Chữ M nghe như là Mmm, Mmm. Con có biết vật nào bắt đầu bằng tiếng "Mmm" không?** Trò này thật vui khi chơi trong xe, khi đi bộ hoặc khi đứng chờ trong hàng ở chợ.

Thực hành: Để bé **Dò Thám Bằng Con Mắt Nhỏ Bé** và bạn đoán!

Con bạn đang học rằng mỗi chữ cái tạo ra một tiếng. Bé đang học nghe tiếng đầu tiên của một từ ngữ, điều này giúp bé học tập đọc.

Sách Lưu Bút Đặc Biệt

Dành ra một ngày đặc biệt cho con bạn, hãy ghi lại những kỷ niệm của ngày ấy trong một cuốn sách. Thu thập hình ảnh, cùi vé, giấy quảng cáo, hoa, và những vật khác trong ngày hôm ấy. Khi về nhà, nói con bạn vẽ những gì bé thích nhất trong ngày. Đóng giấy trắng lại thành một tập sách nhỏ và viết tựa đề trên bìa (thí dụ, "Tắm biển Laguna với Bố"). Sau đó đề tên tác giả (Sách được viết bởi Bố và bé Thảo Mi). Trên mỗi trang sách dán những vật lưu niệm hoặc hình ảnh mà bạn và bé đã thu thập trong ngày. Bảo bé nói về những món đồ này và viết những lời của bé vào sách, bạn hãy đọc rõ những chữ viết. Bạn hãy đọc sách lại với bé và giữ cuốn sách này cùng với các cuốn khác.

Thực hành:

Để bé "đọc" sách cho người nhà nghe.

Con bạn đang học rằng chữ có thể dùng để ghi lại sự kiện. Bé còn đang tập viết văn.

Bạn Thân Mến

Lần chót bạn viết thư là lúc nào vậy? Hãy nghĩ đến một người mà con bạn quý mến và hỏi bé có muốn viết thư cho người ấy không. Lấy một tờ giấy và cây viết chì và hỏi bé muốn viết gì trong thư. Khi bé nói, bạn viết đúng những lời của bé xuống. Viết chậm, rõ ràng và phát âm từng chữ khi bạn viết. Đôi khi con bạn muốn tự viết thư. Ở độ tuổi này nếu bé viết sai lỗi chính tả cũng không sao. Bé sẽ học sau khi đến trường và bé cũng rất vui khi viết thư như vậy. Khi nào xong, hỏi bé có muốn vẽ hình vào thư không. Sau khi dán tem và viết địa chỉ lên thư, bạn có thể cùng bé bỏ vào thùng thư hoặc gửi thư tại bưu điện!

Thực hành: Để bé đồ vào hoặc viết tên mình ở cuối thư.

Con bạn đang học rằng từ ngữ được dùng để giao thiệp với nhau. Bé đang vui học về thư từ và chữ viết.

Làm Một Danh Sách

Bạn có nhiều việc phải làm trong ngày không? Bạn có thể để bé phụ bạn giải quyết những công việc này, đồng thời giúp bé tập đọc!

Ngồi tại bàn với con bạn rồi nói với bé bạn cần làm một danh sách. Không nhất thiết danh sách đó là gì, nó có thể là danh sách những việc quanh nhà, những món cần mua ở chợ hoặc những việc vặt. Khi ban viết danh sách, hãy chậm rãi đọc và viết những việc cần làm một cách rõ ràng. Viết số thứ tự trên danh sách. Giữ và làm theo danh sách này cho bé thấy. Gạch ngang những việc nào đã hoàn thành. Nói bé giúp bạn nhớ mình cần làm gì!

Thực hành: Để con bạn tìm và gạch ngang những việc đã hoàn thành. Có thể bạn cần gợi ý giúp bé, **Bơ bắt đầu bằng âm "Bơ", nên con cần tìm từ nào bắt đầu bằng chữ "B."**

Con bạn đang học rằng mình cần dùng chữ mỗi ngày. Bé cũng đang học cách tập hợp các chữ cái tạo thành từ ngữ.

Butter
Milk
Eggs
Bread

Pánh Pơ Pậu Pộng Pà Pứt

Lưu ý: trò chơi này vô cùng kỳ quặc và buồn cười! Chọn một chữ cái và nói với bé rằng mình sẽ nói chuyện với chữ cái này ở đầu mỗi chữ. Thử nói một câu xem bé có hiểu ý của bạn không. Giải thích cách bạn sẽ nói các chữ ấy ra sao, **Mẹ sẽ thay âm đầu tiên của mỗi chữ với vần "Pờ," là âm của chữ "P"! Nghe kỹ nhé, Bánh Bơ Đậu Phộng và Mứt bây giờ thành Pánh Pơ Pậu Pộng Pà Pứt!** Bạn hãy cùng với bé thử với những chữ cái khác. Bạn có thể chơi trò này trong một bài hát nữa.

Thực hành: Để bé nghĩ ra một chữ cái khác và tự đặt câu nói.

Bé đang học về âm của chữ cái đầu tiên trong một từ và biết rằng mỗi chữ cái đều có một âm. Bé cũng đang vui học ngôn ngữ!

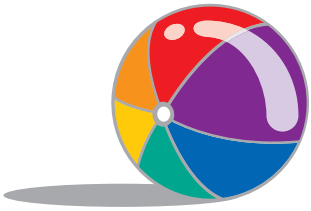

Viết Tên Vào

Giúp con bạn viết tên bé vào đồ của mình. Dùng bút mực không bay màu viết tên bé lên áo, bên trong giầy, trong sách, hộp đựng đồ ăn trưa hoặc trên nhãn của thú nhồi bông. Để bé nghĩ ra vài thứ bé muốn viết tên mình lên!

Thực hành: Viết tên và họ của bé. Khuyến khích bé viết tên lên giấy. Bạn có thể làm dấu chấm theo khuôn chữ tên của bé và để bé đồ theo dấu chấm.

Bé đang học cách nhận ra tên của mình khi tên được viết ra.



Đọc Sách Cho Bé

Hãy tạo thói quen đọc cho con bạn mỗi ngày. Trước khi đi ngủ? Sau khi ăn tối? Để bé ngồi gần bạn sao cho hai người đều thấy chữ và hình trong sách. Khi đọc, bạn rà ngón tay theo hàng chữ. Thử đổi giọng cho giống giọng của các nhân vật trong chuyện. Ở tuổi này, bé thích những chuyện có vài hàng chữ trong mỗi trang và thích đọc đi đọc lại một cuốn sách.

Mỗi lần bạn đọc một câu chuyện lại, bạn nên hỏi bé thêm. Thí dụ, với câu chuyện Ba Chú Heo Con, hỏi rằng **Con có nhớ chuyện gì xảy ra cho con chó sói ở cuối chuyện không?** Tiếp tục hỏi để bé trả lời, **Chuyện gì xảy ra trong trang này vậy?** Hỏi các câu hỏi về câu chuyện có liên quan đến cuộc sống hàng ngày của bé, thí dụ **Con cảm thấy như thế nào nếu nhà của mình bị thổi sập?**

Thực hành: Đến thư viện và tìm những cuốn sách về những gì bé thích.

Con bạn đang biết yêu thích đọc sách và đây là một việc quan trọng cần làm mỗi ngày. Việc này sẽ chuẩn bị cho bé thói quen làm bài tập ở nhà mỗi ngày và giúp bé đọc giỏi hơn.

Đừng Nói là Sai Rồi Mà Hãy Chỉ Bé Cách Nói Đúng

Con bạn có thể nói sai nhiều chữ. Thay vì nói rằng bé nói sai và bắt bé lập lại câu nói ấy thì bạn nên nói lại câu này, nhưng nói đúng và theo dạng câu hỏi. Thí dụ, nếu bé nói, **Mẹ rửa tóc của bé!** bạn có thể nói, **Bé muốn gội đầu phải không?** hoặc: **Cái muỗng bị té rồi!** bạn có thể nói, **Cái muỗng bị rớt xuống đất rồi hở con?** Đừng lo, sớm muộn gì bé cũng sẽ nói đúng!

Thực hành: Dành vài phút trước khi đi ngủ để nói chuyện với con bạn về ngày hôm ấy. Bạn có thể nhắc lại những việc đã làm, dùng những từ ngữ đúng hoặc bạn có thể hỏi bé đã làm gì trong ngày và lập lại những lời của bé bằng các từ ngữ đúng văn phạm và phát âm.

Con bạn đang học cách dùng từ ngữ đúng văn phạm và cách phát âm băng cách nghe người khác nói chuyện.



Ghi chú